



# 16 Octobre 2021 à HORBOURG WIHR



## L'UNIVERSITÉ DE LA RENTRÉE

## L'UNIVERS NUMÉRIQUE DU ROTARY 2021-2022





PROCÉDURE de connexion  
au site pour les membres

FORMATION EN LIGNE

AIDE pour administrer votre  
site

Polaris 



## PROCÉDURE de la première CONNEXION au SITE du club pour les membres

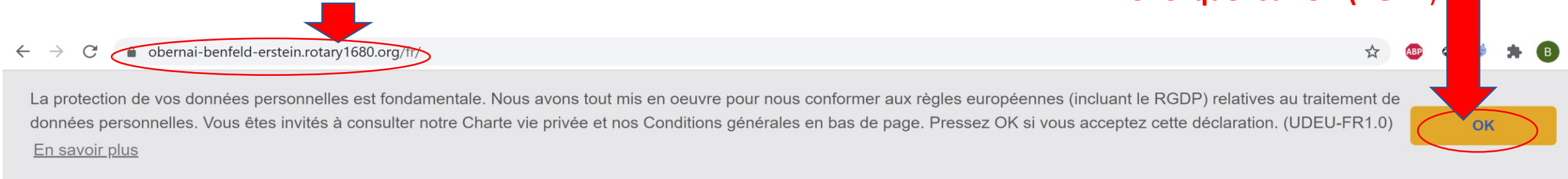


# Procédure connexion site internet

1. Ouvrir votre navigateur web

2. Saisir l'URL du club ou votre nom de domaine


3. Cliquer sur OK (RGPD)




4. Cliquer sur Connexion






≡ NAVIGATION



# Procédure connexion site internet

Rotary  Armentières

FR  [CONNEXION](#)

≡ NAVIGATION  

## CONNEXION

E-mail \*

Mot de passe \*

Rester connecté \* ☐

[CONNEXION](#) [J'AI OUBLIÉ MON MOT DE PASSE](#)

5. Ne rien saisir, cliquez ici



# Procédure connexion site internet

## ENVOYER PAR EMAIL UN LIEN DE RÉINITIALISATION DU MOT DE PASSE

Mail \*

b.sergexxx@gmail.com



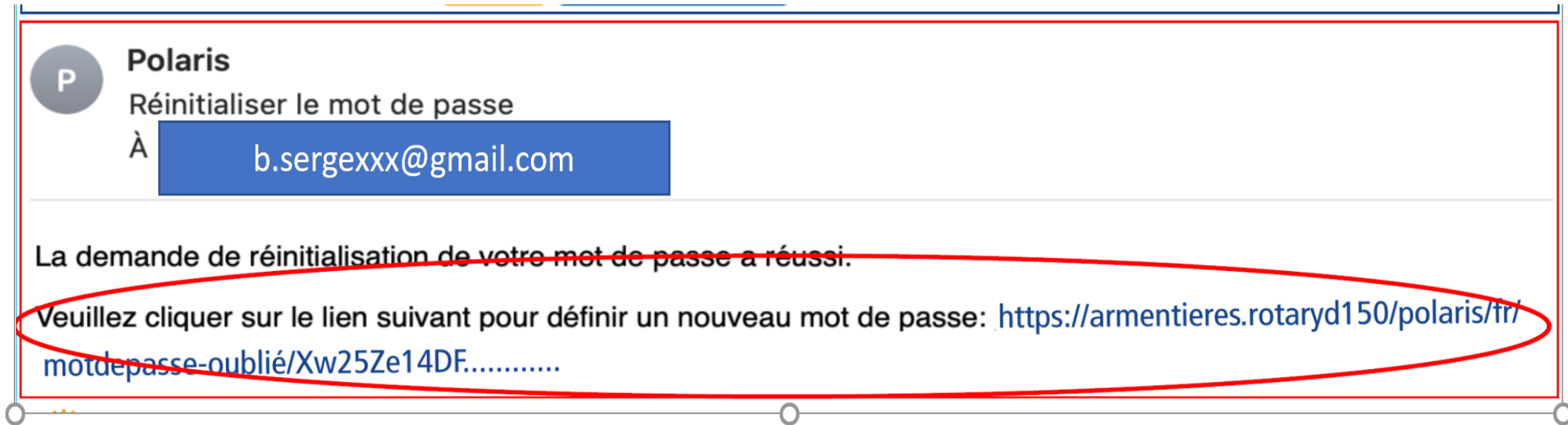
**1. Saisissez votre adresse mail**

ENVOYER PAR EMAIL UN LIEN DE RÉINITIALISATION DU MOT DE PASSE


**2. Validez**


# Procédure connexion site internet

- Aller dans votre boîte Email et cliquez sur le lien



# Procédure connexion site internet

**Rotary**  **Armentières** FR ▾ CONNEXION

≡ NAVIGATION **7. Saisissez deux fois un nouveau mot de passe de 8 à 10 caractères de votre choix en respectant la règle ci-dessous** 

## RÉINITIALISER LE MOT DE PASSE

Mot de passe \*

Confirmation du mot de passe \*

RÉINITIALISER LE MOT DE PASSE

**Utilisateur courant** : au moins 8 caractères, dont au moins une majuscule et au moins un chiffre de 0 à 9

**Administrateur CICO**, par ex : au moins 10 caractères, dont au moins une majuscule et au moins un chiffre de 0 à 9 et un caractère spécial & # \$ % ! ? \$ £ < > ( ) { / + [ ] ...



# Procédure connexion site internet

Rotary  Armentières FR CONNEXION

NAVIGATION

## CONNEXION

E-mail \*  

Mot de passe \*  

Rester connecté \* ☐

1. Saisissez votre adresse mail
2. Saisissez votre nouveau mot de passe et sur l'œil pour le visualiser
3. Cliquez sur resté connecté, pour ne plus avoir à ressaisir votre LOGIN
4. Cliquez sur CONNEXION

Rotary  Armentières FR Serge Bolier

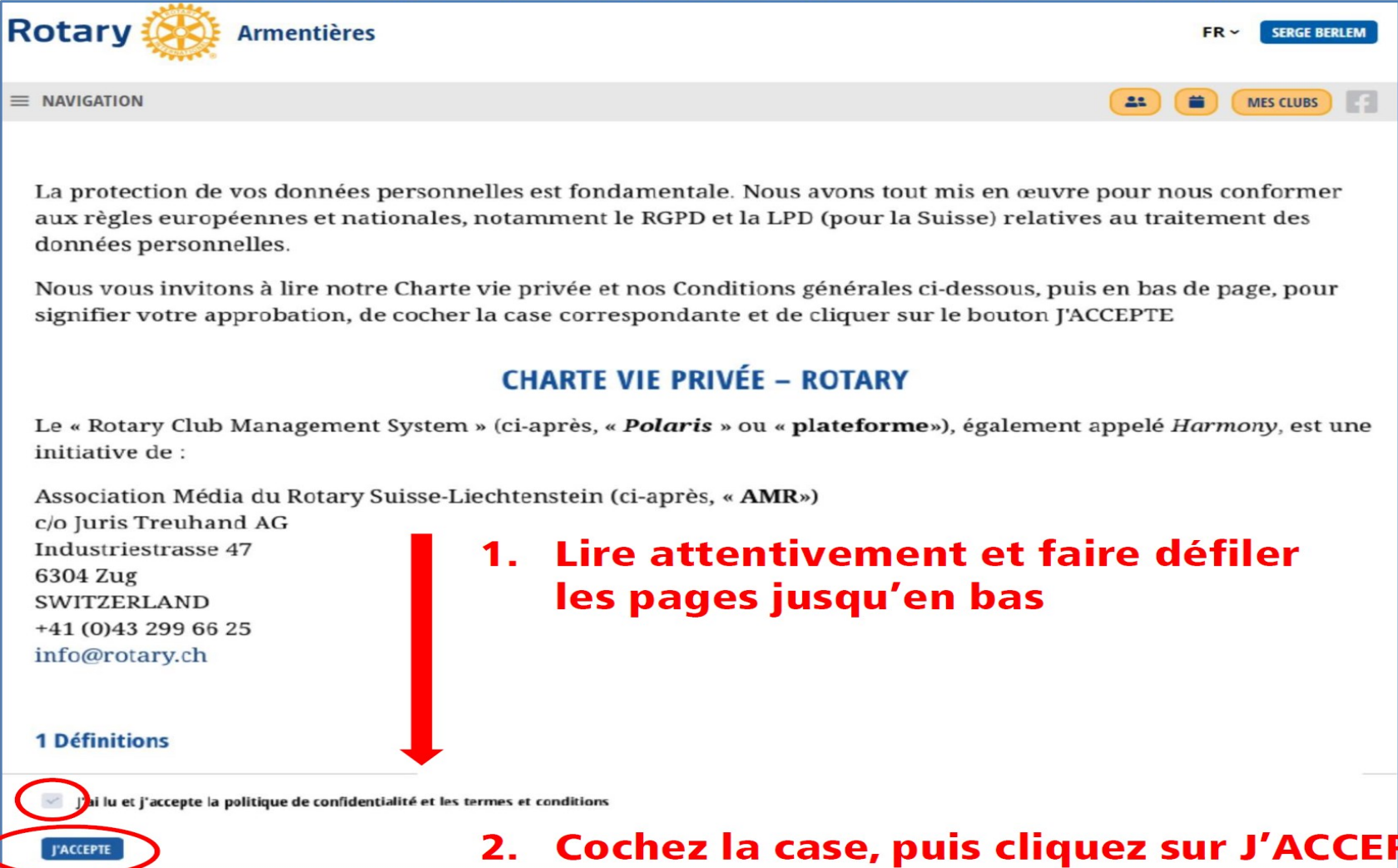
NAVIGATION

 **Vous êtes connecté**

  MES CLUBS 

# Procédure connexion site internet

## L'écran ci-dessous va s'ouvrir



The screenshot shows the website for Rotary Armentières. At the top, there is a navigation bar with the Rotary logo, the name 'Armentières', a language dropdown set to 'FR', and a user profile button labeled 'SERGE BERLEM'. Below the navigation bar, there is a section titled 'NAVIGATION' with icons for user profile, calendar, 'MES CLUBS', and Facebook. The main content area contains a privacy policy notice in French, followed by the title 'CHARTRE VIE PRIVÉE – ROTARY'. Below this, it describes the 'Rotary Club Management System' (Polaris) and provides contact information for the 'Association Média du Rotary Suisse-Liechtenstein' (AMR). A large red arrow points from the contact information to the acceptance form at the bottom. The form includes a checkbox labeled 'J'ai lu et j'accepte la politique de confidentialité et les termes et conditions' and a button labeled 'J'ACCEPTE'. Both the checkbox and the button are circled in red.

Rotary Armentières FR SERGE BERLEM

NAVIGATION

La protection de vos données personnelles est fondamentale. Nous avons tout mis en œuvre pour nous conformer aux règles européennes et nationales, notamment le RGPD et la LPD (pour la Suisse) relatives au traitement des données personnelles.

Nous vous invitons à lire notre Charte vie privée et nos Conditions générales ci-dessous, puis en bas de page, pour signifier votre approbation, de cocher la case correspondante et de cliquer sur le bouton J'ACCEPTE

### CHARTRE VIE PRIVÉE – ROTARY

Le « Rotary Club Management System » (ci-après, « **Polaris** » ou « **plateforme** »), également appelé *Harmony*, est une initiative de :

Association Média du Rotary Suisse-Liechtenstein (ci-après, « **AMR** »)

c/o Juris Treuhand AG  
Industriestrasse 47  
6304 Zug  
SWITZERLAND  
+41 (0)43 299 66 25  
info@rotary.ch

#### 1 Définitions

☒ J'ai lu et j'accepte la politique de confidentialité et les termes et conditions

J'ACCEPTE

1. Lire attentivement et faire défiler les pages jusqu'en bas
2. Cochez la case, puis cliquez sur J'ACCEPTE

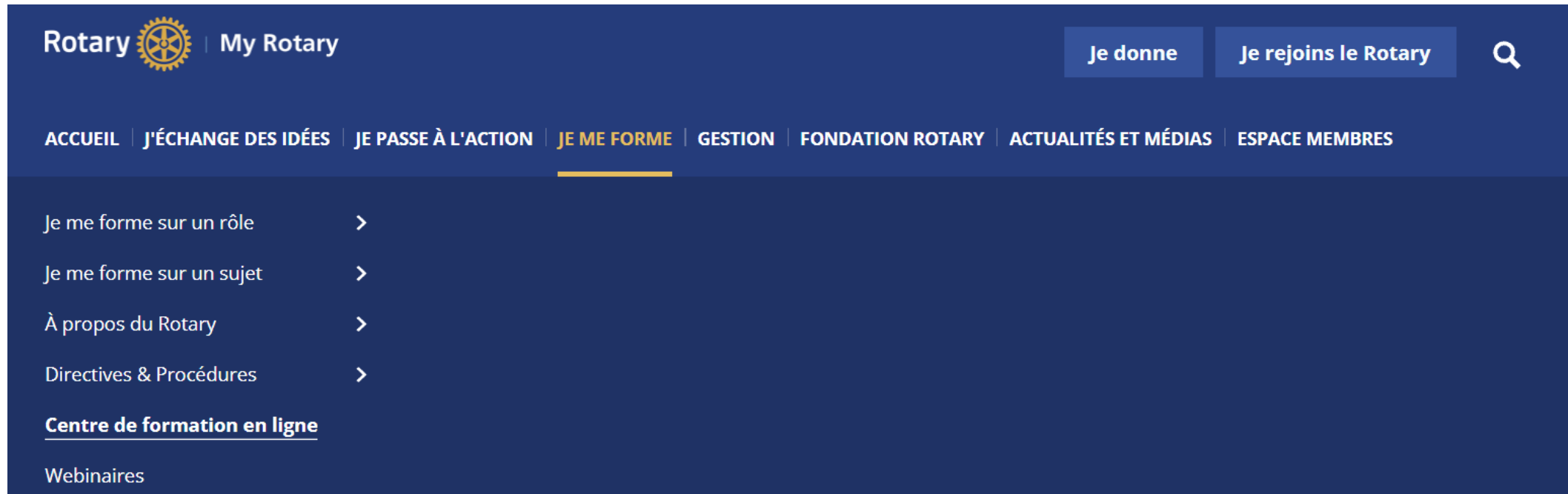
# MY ROTARY : FORMATION EN LIGNE

**Se familiariser  
avec le Centre  
de formation en  
ligne**

## CENTRE DE FORMATION EN LIGNE

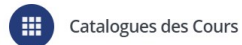
# MY ROTARY : FORMATION EN LIGNE

- Aller sous :
  - JE ME FORME
  - puis Centre de formation en ligne



The screenshot displays the 'My Rotary' website interface. At the top, the Rotary logo and 'My Rotary' text are on the left, while 'Je donne' and 'Je rejoins le Rotary' buttons are on the right, followed by a search icon. Below this is a navigation bar with links: ACCUEIL, J'ÉCHANGE DES IDÉES, JE PASSE À L'ACTION, JE ME FORME (highlighted with an orange underline), GESTION, FONDATION ROTARY, ACTUALITÉS ET MÉDIAS, and ESPACE MEMBRES. The main content area lists four items with right-pointing chevrons: 'Je me forme sur un rôle', 'Je me forme sur un sujet', 'À propos du Rotary', and 'Directives & Procédures'. Below these is a section titled 'Centre de formation en ligne' with a sub-link for 'Webinaires'.

# MY ROTARY : FORMATION EN LIGNE



Catalogues des Cours

Cours par sujet

Cours par sujet

À propos du Rotary

VOIR

Dirigeants de club

VOIR

Dirigeants de district

VOIR

Généralités

VOIR

Effectif

VOIR

Développement professionnel

VOIR

Image publique

VOIR

Actions

VOIR

Fondation Rotary

VOIR

Formateur

VOIR

Cours par langue

Cours en français

VOIR

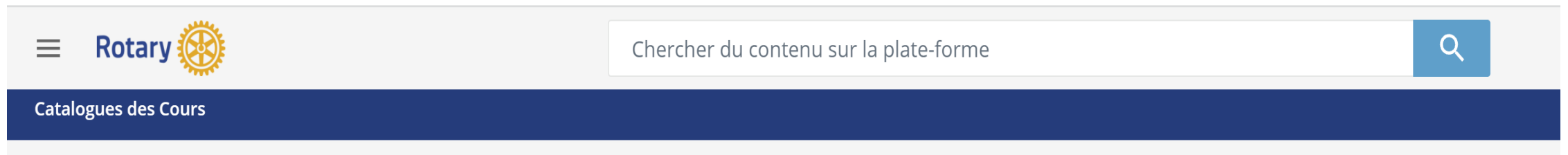
Cours en autres langues

VOIR

# MY ROTARY : FORMATION EN LIGNE

Recherche de cours ou plan de formation de plusieurs manières:

- En cherchant par titre ou mot-clé
- En cherchant par sujet (Fondation, effectif..)
- En cherchant par langue





# MY ROTARY : FORMATION EN LIGNE

**Fondation Rotary**

**VOIR**

7 articles

Commission Action internationale de district — Intermédiaire	Commission Fondation Rotary de club : Les bases	Gestion des subventions - Recertification 2021-22	Les bases de la Fondation Rotary	Orientation pour boursiers, et équipes de formation professionnelle	Protection des informations personnelles
5 cours   2h 00m	EN COURS 7 cours   2h 15m	Nouveau FR   15m 00s ★ 5.0	EN COURS FR   45m 00s ★ 5.0	Nouveau FR   30m 00s ★ 5.0	EN COURS FR   30m 00s ★ 5.0
Plan de Formation	Plan de Formation	E-Learning	E-Learning	E-Learning	E-Learning

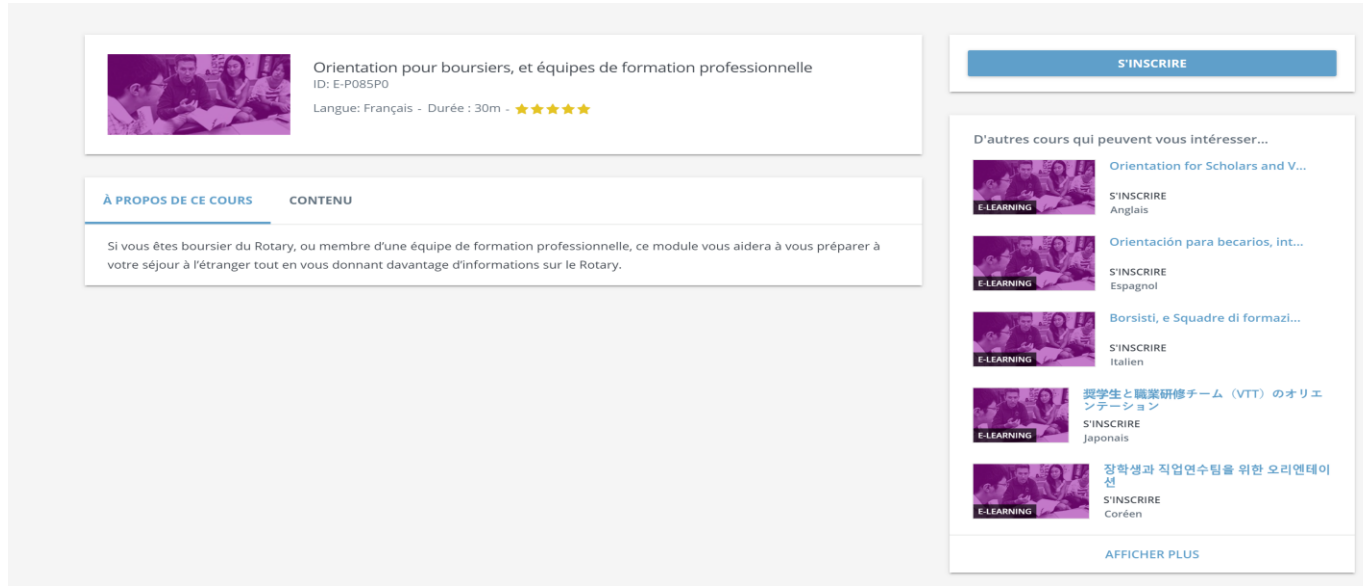
Recherche de fonds - Les bases

EN COURS  
FR | 15m 00s ★ 5.0

E-Learning

- Choisir le sujet et cliquer sur « Voir »
- La liste des cours et/ou plan de formation (contient plusieurs modules) s'affiche
- Cliquer sur le cours ou le plan de formation pour vous inscrire

# MY ROTARY : FORMATION EN LIGNE



The screenshot shows the course details for 'Orientation pour boursiers, et équipes de formation professionnelle' (ID: E-P085P0). The course is in French, 30 minutes long, and has a 5-star rating. A 'S'INSCRIRE' button is visible. Below, a list of other courses is shown with their respective 'S'INSCRIRE' buttons.

**Orientation pour boursiers, et équipes de formation professionnelle**  
ID: E-P085P0  
Langue: Français - Durée : 30m - ★★★★★

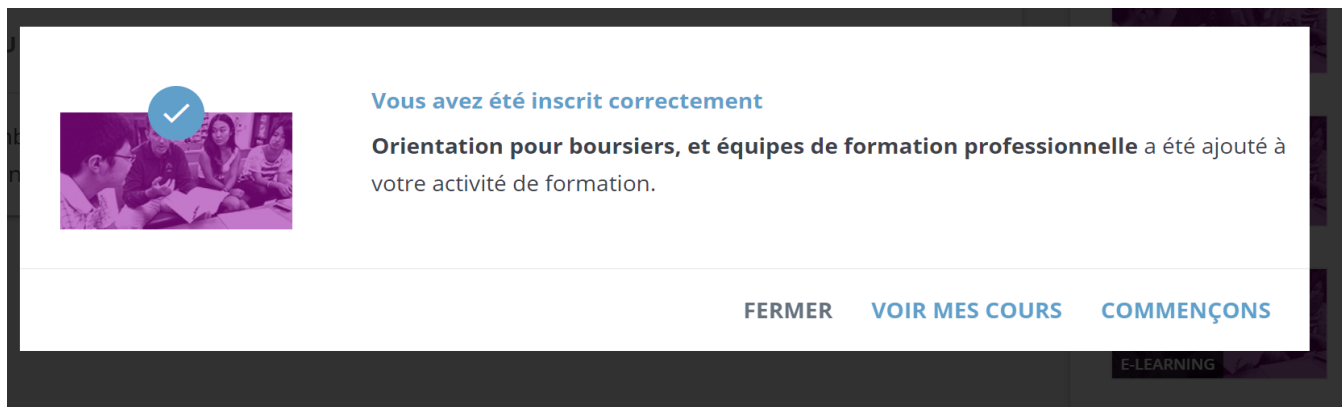
**S'INSCRIRE**

D'autres cours qui peuvent vous intéresser...

- Orientation for Scholars and V...  
S'INSCRIRE Anglais
- Orientación para becarios, int...  
S'INSCRIRE Espagnol
- Borsisti, e Squadre di formazi...  
S'INSCRIRE Italien
- 奨学生と職業研修チーム (VTT) のオリエンテーション  
S'INSCRIRE Japonais
- 장학생과 직업연수팀을 위한 오리엔테이션  
S'INSCRIRE Coréen

**AFFICHER PLUS**

-Cliquer sur le bouton  
« S'INSCRIRE »



The screenshot shows a confirmation message: 'Vous avez été inscrit correctement'. It states that the course 'Orientation pour boursiers, et équipes de formation professionnelle' has been added to the user's training activities. At the bottom, there are three buttons: 'FERMER', 'VOIR MES COURS', and 'COMMENÇONS'.

**Vous avez été inscrit correctement**

**Orientation pour boursiers, et équipes de formation professionnelle** a été ajouté à votre activité de formation.

**FERMER VOIR MES COURS COMMENÇONS**

- Vous pouvez débiter le cours en cliquant sur « commençons »



# MY ROTARY : FORMATION EN LIGNE

The screenshot shows the 'My Rotary' online training platform. At the top, there is a navigation bar with the Rotary logo, a search bar, and a user profile icon. Below the navigation bar, the main content area is divided into two columns. The left column contains a large blue button labeled 'COMMENÇONS'. The right column contains a course card for 'Orientation pour boursiers, et équipes de form...' with ID: E-P085P0. The course card shows '0 / 4 leçon(s) terminée(s)' and a 'COMMENÇONS' button. Below this, a red box highlights a list of course content items: 'Orientation pour les boursiers du Rotary et équipes de formation professionnelle', 'Déplacements - Liste de contrôle', 'APPRENTISSAGE INTERACTIF', 'Déplacements - Liste de contrôle', 'Téléchargement du Fichier', 'Conseils pour retour', 'Téléchargement du Fichier', 'Évaluation du cours', and 'Leçon'. A red arrow points from this list to the text on the right. At the bottom, there is a 'Description Cours' section with text about the module's purpose.

Rotary

Chercher du contenu sur la plate-forme

< Précédent Catalogues des Cours > Mes Cours et Mes Plans de Formation > Orientation pour boursiers, et équipes de formation professionnelle

Orientation pour boursiers, et équipes de form...  
ID: E-P085P0  
0 / 4 leçon(s) terminée(s)  
COMMENÇONS

Orientation pour les boursiers du Rotary et équipes de formation professionnelle  
Déplacements - Liste de contrôle  
APPRENTISSAGE INTERACTIF  
Déplacements - Liste de contrôle  
Téléchargement du Fichier  
Conseils pour retour  
Téléchargement du Fichier  
Évaluation du cours  
Leçon

COMMENÇONS

Cliquez sur **COMMENÇONS** pour démarrer votre cours.

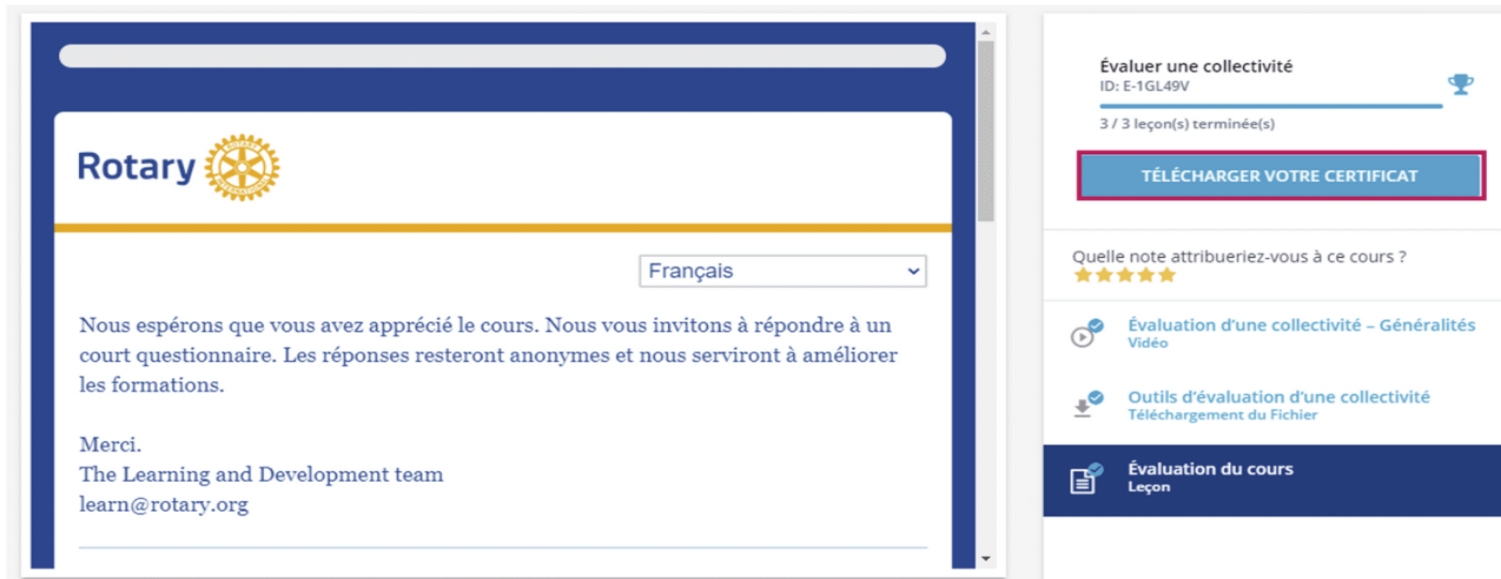
Description Cours

Si vous êtes boursier du Rotary, ou membre d'une équipe de formation professionnelle, ce module vous aidera à vous préparer à votre séjour à l'étranger tout en vous donnant davantage d'informations sur le Rotary.

- Contenu du cours
- Débuter le cours

# MY ROTARY : FORMATION EN LIGNE

Lorsque tous les documents du cours sont cochés en bleu, le bouton **TÉLÉCHARGER VOTRE CERTIFICAT** apparaît. Cliquez sur ce bouton pour imprimer, enregistrer ou visualiser le certificat de fin de formation. Vous pouvez aussi aller dans Mes activités à partir du Menu



Si vous terminez un cours mais que vous voyez un ou plusieurs éléments marqués comme non terminés lorsque vous y retournez, cela signifie que nous avons mis à jour ses documents. La description et le catalogue du cours indiqueront que ces documents ont été mis à jour.

# MY ROTARY : FORMATION EN LIGNE



## Ouvrir le Menu pour gérer vos formation



 Catalogues des Cours

 Mes cours et programmes de formati...

 Thèmes

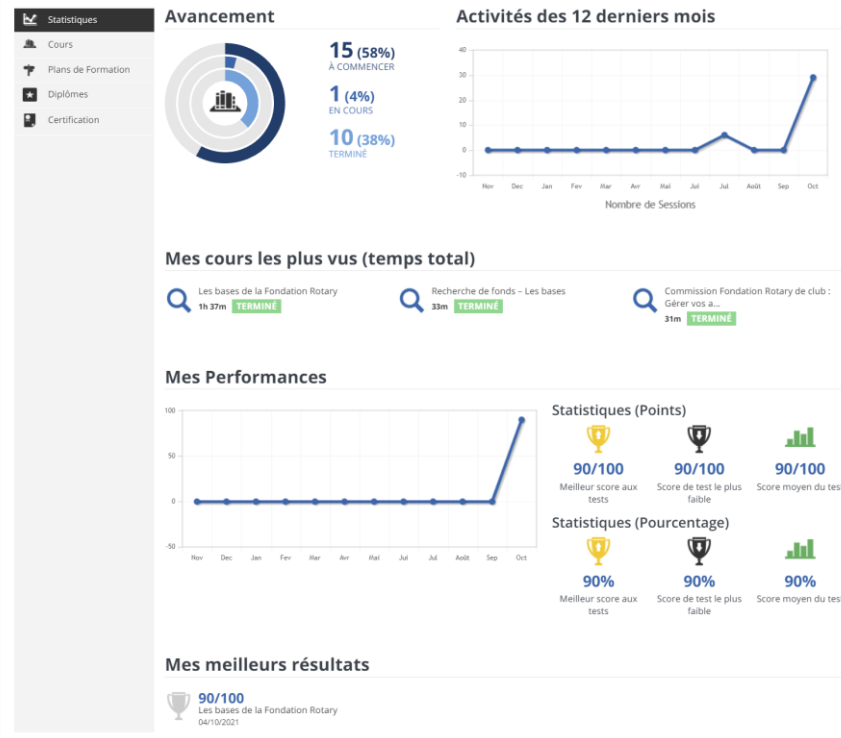
★ Mes préférés

 Questions et Réponses

 Mes Activités

 Mon Rotary 

Mes activités





AIDE pour administrer votre site



## POLARIS - QUESTIONS ET RÉPONSES (E01)

vendredi 1 janvier 2021

Olivier Gardiol, Polaris-Team

RETOUR

**Vous trouverez sur cette page les questions fréquemment posées et leurs réponses.**

Aidez d'autres Rotariens et Rotaractiens à développer leur savoir-faire autour de Polaris. Vous créez des sujets qui peuvent être utilisés par d'autres clubs. Faites profiter les autres membres de votre expérience.

Votre contribution à ce F&Q doit remplir les conditions suivantes :

- Votre contribution doit être pertinente pour tous les clubs
- Votre contribution doit être disponible dans les 4 langues (D/F/I/E)  
(Utilisez le service de traduction de [DeepL](#) ou [Google](#))
- Votre contribution ne peut comporter qu'un document joint par langue

Veillez envoyer vos contributions à : [dico@rotary1980.ch](mailto:dico@rotary1980.ch)

La liste complète des questions fréquemment posées et des réponses peut être consultée ici: <https://polaris.rotary.fr/fr/content/various>



## DIVERS

DIVERS DES AUTRES CLUBS

Saisir un terme de recherche

Voir toutes les années

FILTRES

### Pourquoi le transfert des courriels et des bulletins d'information de Polaris ne fonctionne pas bien? (e01)

jeudi 23 septembre 2021

Lorsque vous transférez un e-mail ou une lettre d'information de Polaris à d'autres personnes, il se peut que celles-ci se plaignent de la lisibilité du message transféré. Il est possible que ces des...



### Transfert de membres entre clubs (e01)

jeudi 23 septembre 2021

Il existe quatre cas de transfert différents : Transfert entre clubs utilisant la même plateforme Polaris. (Par exemple, transfert entre clubs au sein de CH&FL). Cela inclut un transfert d'un c...



### Tableaux dans Polaris (e01)

mercredi 8 septembre 2021

Dans Polaris, il est possible d'intégrer un tableau dans le texte. Vous pouvez utiliser cette option, par exemple, pour la mise en page du bulletin. Vous avez deux possibilités : Soit vous utili...



### Présences et assiduité (e02)

jeudi 2 septembre 2021

Nomenclature : Les réunions statutaires sont les réunions hebdomadaires régulières que le club doit organiser. L'inscription est une confirmation de la participation éventuelle ou d'un refus de parti...



### Cycle de vie des événements (e03)

jeudi 26 août 2021

Cycle de vie d'un événement expliqué par un exemple d'événement rotarien. L'événement passe par plusieurs phases : Création Invitation (facultatif) Inscription (facultatif) Saisie ...



La liste complète des questions fréquemment posées et des réponses peut être consultée ici: <https://polaris.rotary.fr/fr/content/various>

Tous

Actualités



## Polaris - Questions et réponses (e01)...

Vous trouverez sur cette page les questions fréquemment posées et leurs réponses. Ai...

RMD DISTRICTS POLARIS ...

20.07.2021 Règles de publication pour le slider et le carrousel

01.06.2021 Fonctions, rôles et droits dans les unités

12.05.2021 Lieux et horaires

01.05.2021 Fonctions de recherche

19.04.2021 Travailler avec des documents, des dossiers et des archives

04.04.2021 Polaris comme App sur votre smartphone

18.04.2021 Authentification à 2 facteurs pour les administrateurs

23.03.2021 Que devez-vous prendre en compte lorsque vous publiez des photos ?

22.03.2021 Conseils pratiques pour la protection des données

11.03.2021 De quoi faut-il tenir compte lors du téléchargement de fichiers et d'images ?

28.02.2021 Qui est l'expéditeur des emails et des newsletters et comment puis-je le modifier?

19.02.2021 Qui sont les membres, les invités, les visiteurs, les prospects, etc. ?

25.01.2021 Pourquoi tous les membres ne reçoivent-ils pas les emails et les newsletters ?

15.01.2021 Comment recadrer les images pour un bon rendu dans le slider et le carrousel ?

13.02.2021 Quelle est l'organisation de support Polaris?

14.01.2021 Où puis-je vérifier la disponibilité des systèmes Polaris ?

×

▲

ACCUEIL

VIE DU DISTRICT ▶

MEMBRES ▶

LE DISTRICT ▶

LA VIE DES CLUBS ▶

DOCUMENTS ▼

Dossiers

MES RÉGLAGES ▶

MES PRÉSENCES

ADMIN. POLARIS

DÉCONNEXION

≡ NAVIGATION

## DOSSIERS

LES CONSEILS DU COACH

LA PRESSE PARLE DU ROTARY

LES DOCUMENTS DU DISTRICT 1680

Election du Gouverneur 2022-2023

Les trophées Innov'Pro

ESPOIR EN TÊTE

Espoir en tête 2021

Espoir en tête 2020

LA BOITE À OUTILS DU CLUB ROTARY ET DES ROTARIENS

01 - Le club Rotary

02 - Le Rotary International

03 - La Fondation Rotary

EDUCATION

La dictée du Rotary Sud-Alsace

TOUS ENSEMBLE AVEC LA JEUNESSE !

Le ROTARACT

Le séminaire RVIA

LE SITE DU DISTRICT POLARIS

Tutoriels

RÉUNIONS DU DISTRICT 1680

AFD 2021

SFPE 2021